ZESTAWIENIE STOLARKI

SKALA 1:100

LP.	1	2	3	4	5	6	6
RODZAJ WYROBU	OKNO	OKNO	D. ZEWN.	D. ZEWN.	D. ŁAZ.	D. WEWN.	D. WEWN.
SYMBOL	O1	O2	D1	D2	D3	D4	D5
SCHEMAT	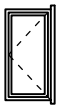	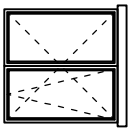	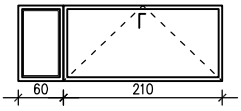	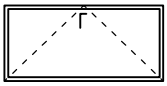	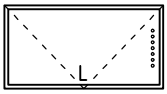	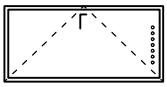	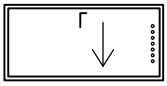
WYMIARY W ŚWIETLE OŚCIEŻY So x Ho [mm]	1200x600	1500x1500	1000x2700	1000x2100	1100x2100	1000x2100	1000x2100
WYMIARY ZEWNĘTRZNE OŚCIEŻNICY Sz x Hz [mm]	1165x535	1465x1435	900x2650	900x2050	1000x2050	900x2050	900x2050
ILOŚĆ WYROBÓW [L | P]	7	1	3 | 1	1 | -	- | 1	3 | 6	1
RAZEM SZTUK STOLARKI	7	1	4	1	1	9	1
UWAGI	szkło mleczne	–	NAŚWIETLE	–	KRATKA NAWIEWNA	KRATKA NAWIEWNA	KRATKA NAWIEWNA

PRACOWNIA PROJEKTOWA
"MAXPOL"
Żeromskiego 51A
tel. (048) 385-09-57

	imię i nazwisko	nr upr. bud.	data:	podpis:
projektanci:	mgr inż. arch. Witold Malmon	GP-III-7342/130/91	04.2009r.	
			04.2009r.	
opracowanie:	stud. arch. Oliwer Rasztawicki		04.2009r.	
sprawdzający:	mgr inż. arch. Konrad Brejtkop	67/69	04.2009r.	

FAZA: PROJEKT ARCHITEKTONICZNO-BUDOWLANY

Obiekt:	Inwestor:	skala:
ZAPLECZE BOISK KOZIENICE ul. Warszawska 72		1:100
Branża:	**Tytuł rysunku:**	**nr rysunku:**
Architektura	Zestawienie stolarki	7/A

Niniejszy projekt jest własnością jego autorów. Kopiowanie, publikowanie oraz wykorzystanie projektu do jakichkolwiek innych celów bez wiedzy i zgody autorów jest zabronione na mocy Ustawy o Prawie Autorskim i prawach pokrewnych z dnia 4 lutego 1994 r. (Dz. U. z 1994r., nr 24, poz.83)